

# INSTRUCTIE HOME ACADEMY APP

## Stap 1 van 7: Account aanmaken

Nog geen account?

Ga naar [www.home-academy.nl](http://www.home-academy.nl). Klik op account aanmaken en vul bij "Clublid met code" de coupon code in.

Een bevestiging van je clublidmaatschap wordt toegezonden. Controleer de spamfolder als je niets ontvangt.

The screenshot shows the 'Account aanmaken' (Create Account) form. It includes input fields for 'Naam' (Name), 'E-mailadres' (Email address), 'Herhaal e-mailadres' (Repeat email address), and 'Kies een wachtwoord' (Choose a password). Below these fields, there is a section for 'Onze nieuwsbrief, jouw voordeel' (Our newsletter, your benefit) with a checked option 'Ik wil lid worden van de Home Academy Club' (I want to become a member of the Home Academy Club). Under this, there are three radio button options: 'Maandabonnement (€12,50)' (Monthly subscription), 'Jaarabonnement (€125,00)' (Annual subscription), and '14 dagen uitproberen (gratis)' (14 days free trial). The 'Clublid met code' (Member with code) option is selected. Below the radio buttons is a 'Coupon code' input field. At the bottom right, there is a red button labeled 'CLUBLID WORDEN' (Become a member).


Je hebt al een account

Log in op [www.home-academy.nl](http://www.home-academy.nl) en ga naar "Mijn account". Vul de coupon code in bij "Clublid met code".

The screenshot shows the 'Accountgegevens' (Account details) form. It includes input fields for 'Naam' (Name) with the value 'Klant' and 'E-mail adres' (Email address) with the value 'klant@domain.nl'. Below these fields, there is a section for 'Optioneel (klik hier om te openen)' (Optional (click here to open)). To the right of this section, there is a red button labeled 'Clublid worden' (Become a member) with the text '(Wat is dat?)' (What is that?). Below the red button, there are three radio button options: 'Maandabonnement (€ 12,50)' (Monthly subscription), 'Jaarabonnement (€ 125,00)' (Annual subscription), and '14 dagen uitproberen (gratis)' (14 days free trial). The 'Clublid met code' (Member with code) option is selected. Below the radio buttons is a 'Coupon Code' input field. At the bottom right, there is a blue button labeled 'volgende' (Next) and a dark blue button labeled 'Mijn downloads' (My downloads).

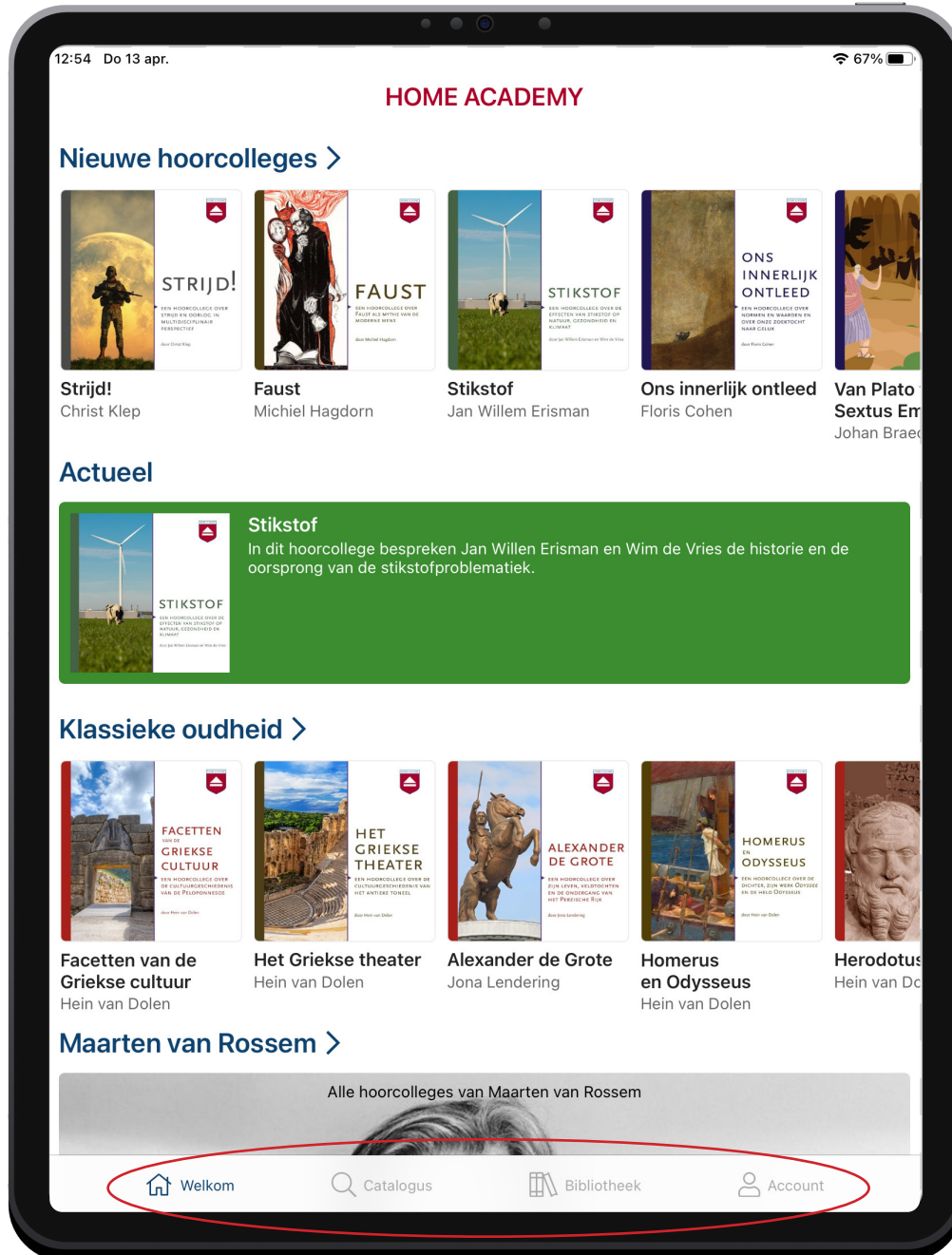
## Stap 2 van 7: Download de app

Download de Home Academy App  
vanuit de App Store of Google  
Play



Log in met je accountgegevens en  
volg de instructies hieronder

# Stap 3 van 7: Welkom



Na inloggen verschijnt de Welkom pagina

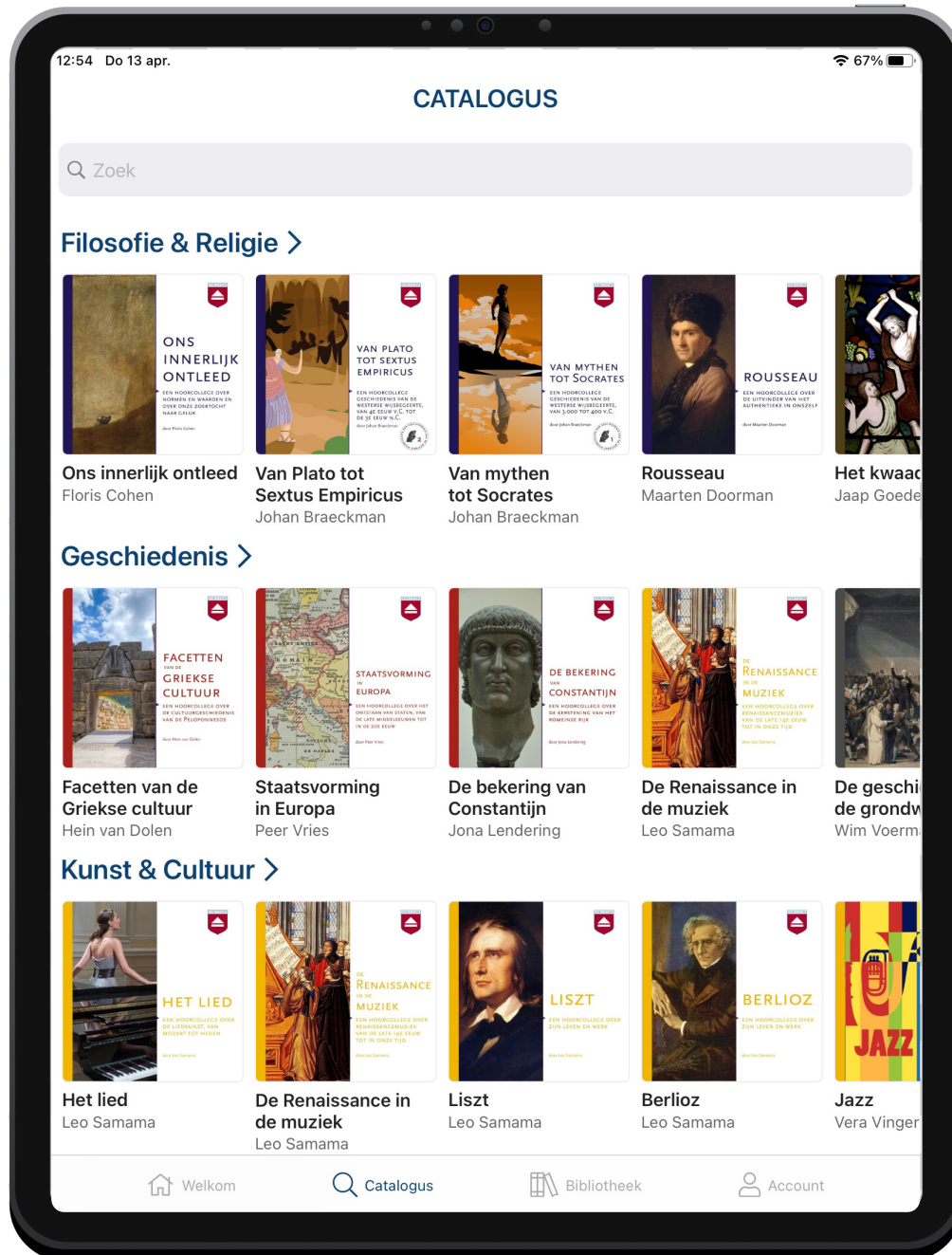
Aanbod van nieuwe, aangeboden en de te verwachte titels

Navigeer onderop naar:

- o Catalogus
- o Bibliotheek
- o Account

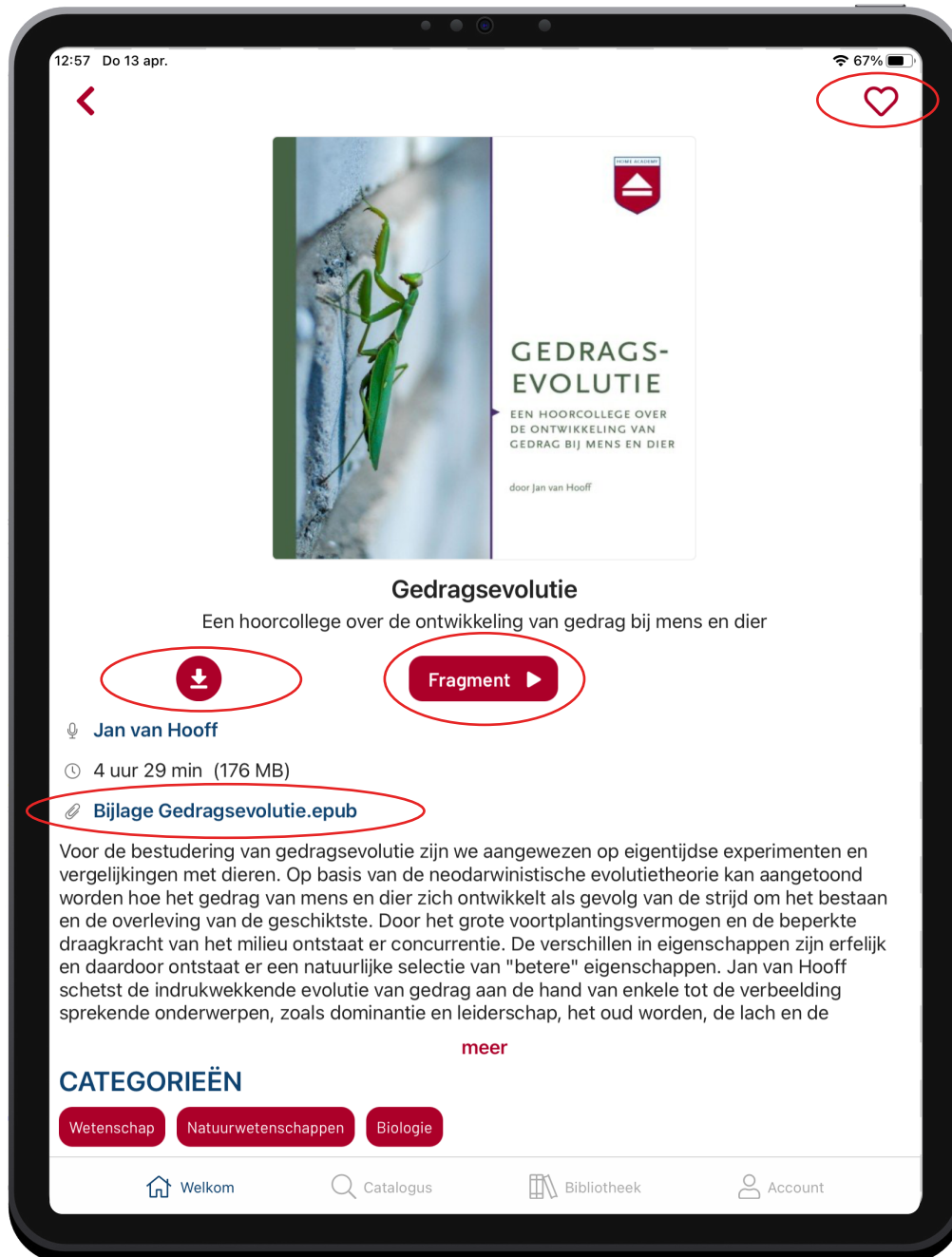
Op de Account pagina kunnen meerdere profielen worden aangemaakt en de dark modus worden ingeschakeld

# Stap 4 van 7: Catalogus



Aanbod van alle categorieën hoorcolleges met zoekfunctie

# Stap 5 van 7: Titel



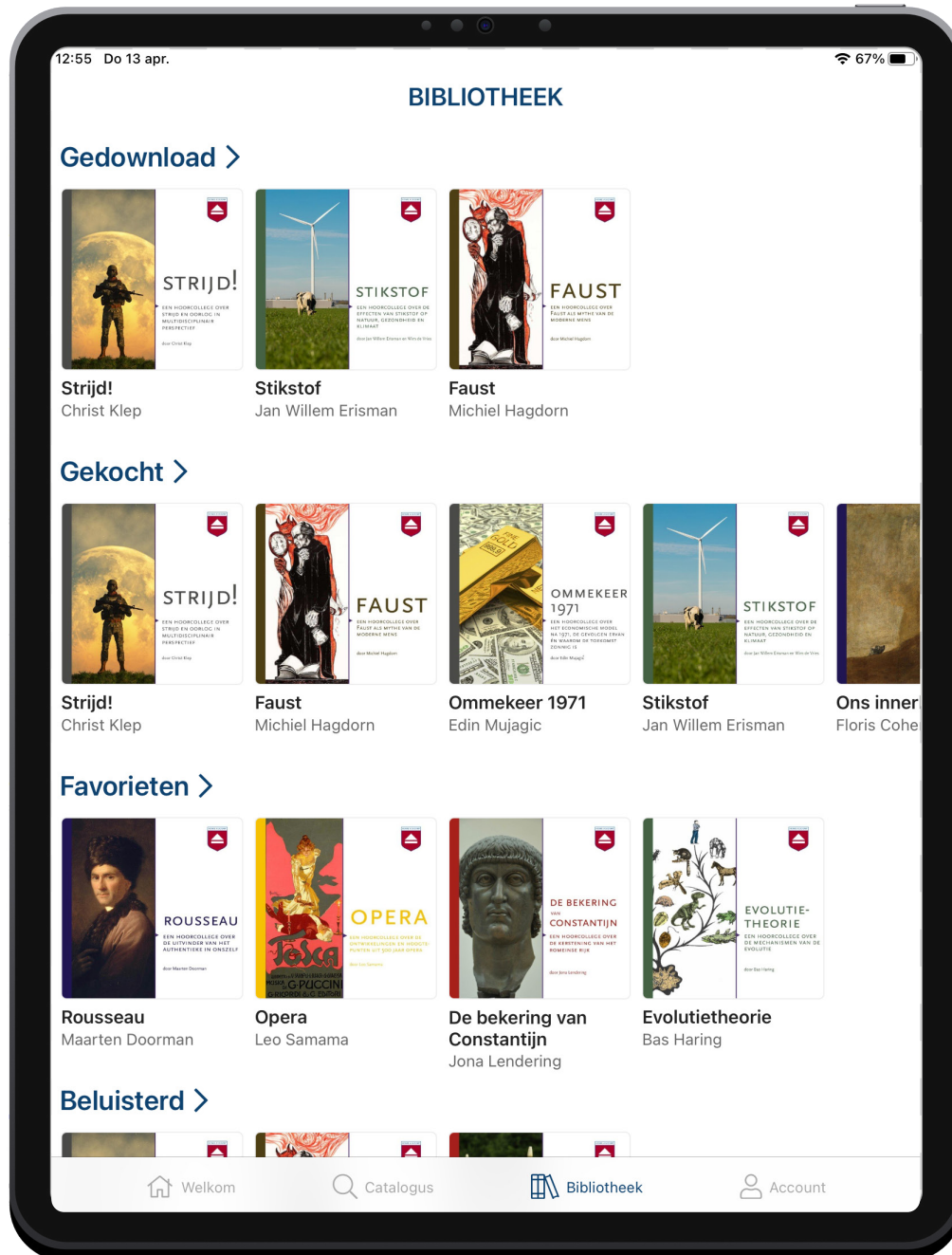
Hier verschijnt alle titelinformatie en link naar de bijlage

Klik op Fragment voor een luisterfragment

Klik op ronde icoontje met het pijltje omlaag om hoorcollege te downloaden en beluisteren

Klik op het hartje rechtsboven om de titel aan Favorieten toe te voegen

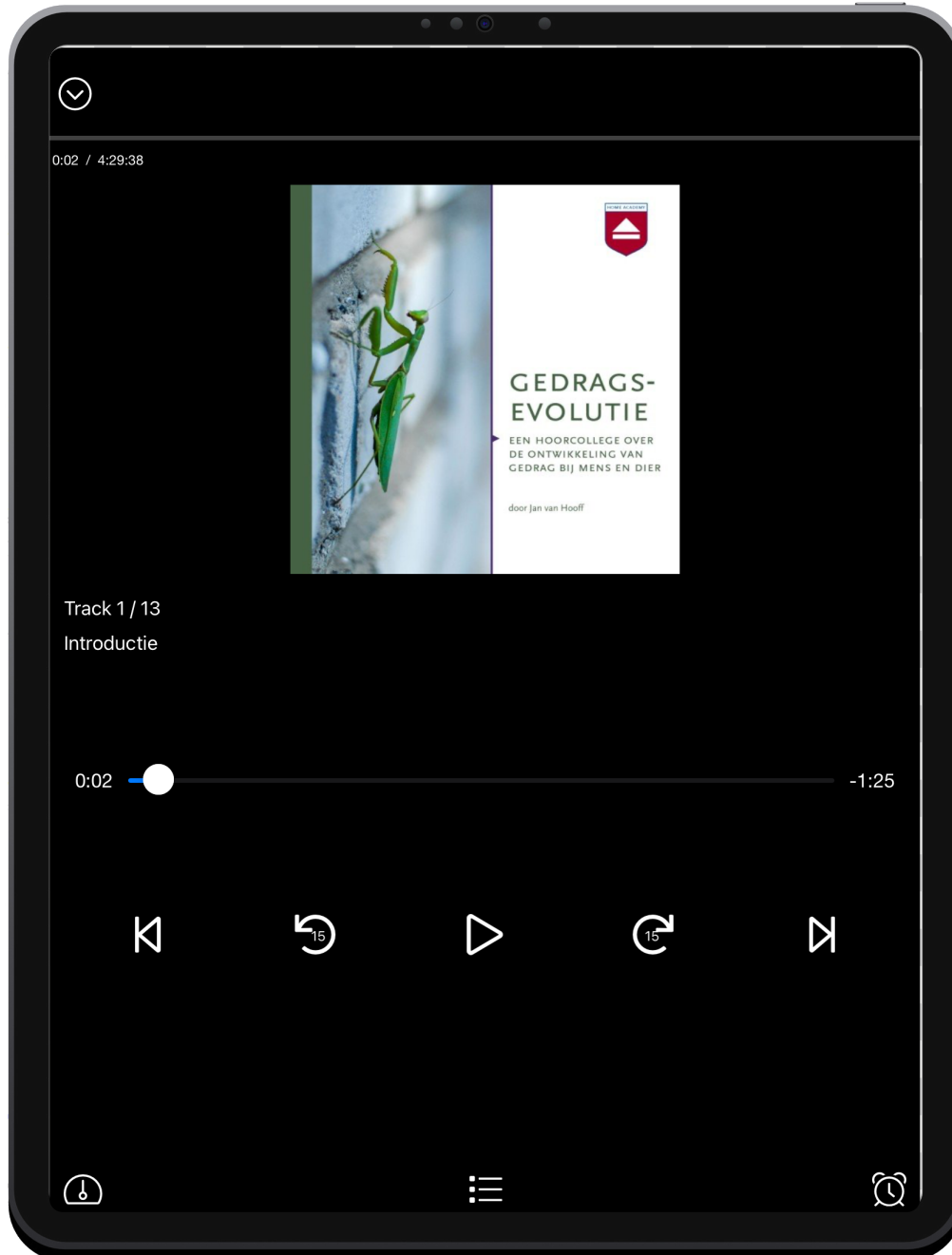
# Stap 6 van 7: Bibliotheek



Hier verschijnen alle titels die:

- o Gedownload zijn op het apparaat
- o Gekocht zijn
- o Favoriet zijn aangemerkt
- o Beluisterd zijn

# Stap 7 van 7: Player



Player pagina met volgende opties:

- o Play en pauze
- o Tracks voor- en achteruit
- o 15 seconden voor- en achteruit
- o Navigatie met tijdbalk
- o Afspeelsnelheid wijzigen (linksonder)
- o Inhoudsopgave tracks (midden onder)
- o Sleeptimer (rechtsonder)
- o Bij weggklikken Player (linksboven) blijft de Player zichtbaar als playbalk